




Índice alfabético / Index Models

Agnes	8
Ancona	6
Ancona Chevron	7
Bois	32
Borneo	28
Borneo Deck	29
Cedarwood	12
Clayton	30
Copenhaguen	16
Daintree	13
Elían	9
Etic	14
Fika	34
Firewood	17
Harper	36
Helsinki	24
Ikon	19
Irazú	33
Kootenai	20
Loire	27
Niara	31
Nivala	21
Nordbon	22
Norway	26
Otway	23
Rainforest	15
Scandinavian	11
Walkyria	18
Woodland	10



Floor Tiles 20x120 Ikon Straw

Eco Woods

- | | |
|----------------|-------------|
| Ancona | Otway |
| Ancona Chevron | Walkyria |
| Agnes | Norway |
| Elian | Loire |
| Woodland | Borneo |
| Scandinavian | Borneo Deck |
| Cedarwood | Clayton |
| Daintree | Niara |
| Etic | Bois |
| Rainforest | Irazú |
| Copenhaguen | Fika |
| Firewood | Harper |
| Helsinki | |
| Ikon | |
| Kootenai | |
| Nivala | |
| Nordbon | |

ES

Gracias a las nuevas tecnologías de fabricación, Eco Woods reproduce con alta precisión las características estéticas de la madera en piezas cerámicas, ofreciendo una mayor resistencia y menor mantenimiento, sin renunciar a las cualidades del diseño natural. Este material combina las ventajas técnicas del porcelánico con la apariencia auténtica de la madera, garantizando durabilidad y funcionalidad.

EN

Thanks to new manufacturing technologies, Eco Woods accurately replicates the aesthetic characteristics of wood in ceramic pieces, offering greater resistance and lower maintenance while preserving the qualities of natural design. This material combines the technical advantages of porcelain with the authentic appearance of wood, ensuring durability and functionality.

Ancona



Wall tiles 8x44,2 Ancona Nature
Floor tiles 8x44,2 Ancona Chocolat



Característica técnicas / Technical features



Packing list

Formato/Size	pz/cj	m ² /cj	kg / cj	cj/pl	m2 / pl	kg / pl
8x44,2 cm / 3"x18"	30	1,06	18,60	65	68,90	1229

Formatos / Sizes



Colores / Colours



Blanco Gris Nature Cherry Chocolat

Código/Code
8x44,2 WM0681

Ancona Chevron



Floor tiles 8x40 Ancona Chevron Natural




Característica técnicas / Technical features



Packing list

Formato/Size	pz/cj	m ² /cj	kg / cj	cj/pl	m2 / pl	kg / pl
8x40 cm / 3"x16"	7	1,05	18,50	72	75,60	1352

Formatos / Sizes



Colores / Colours



White Grey Cherry Chocolat Natural

Código/Code
8x40 WM0223

Pieza derecha e izquierda en la misma caja
Right and left piece in the same box
Pièces gauche et droite dans la même boîte

Agnes



Floor tiles 20x75 Agnes Gris



Característica técnicas / Technical features



Packing list

Formato/Size	pz/cj	m ² /cj	kg / cj	cj/pl	m2 /pl	kg / pl
20x75 cm / 8"x30"	7	1,05	18,50	72	75,60	1352

Formatos / Sizes Colores / Colours

20x75 / 8"x30"



Código/Code

20x75 WM0536 / WM0536 A

Natural ADZ

Gris ADZ

Elian



Floor tiles 20x75 Elian Taupe



Característica técnicas / Technical features



Packing list

Formato/Size	pz/cj	m ² /cj	kg / cj	cj/pl	m2 /pl	kg / pl
20x75 cm / 8"x30"	7	1,05	18,50	72	75,60	1352

Formatos / Sizes Colores / Colours

20x75 / 8"x30"



Código/Code

20x75 WM0536

Haya

Miel

Taupe

Nogal

Ceniza

Woodland



Floor tiles 25x100 Woodland Natural



Característica técnicas / Technical features



Formatos / Sizes

Packing list

Formato/Size	pz/cj	m ² /cj	kg / cj	cj/pl	m2 / pl	kg / pl
25x100 cm / 10"x60"	6	1,50	28,5	36	54	1046

Código/Code
25x100 WM0612

Colores / Colours




Scandinavian



Floor tiles 20x75 Scandinavian Taupe



Característica técnicas / Technical features



Formatos / Sizes

Packing list

Formato/Size	pz/cj	m ² /cj	kg / cj	cj/pl	m2 / pl	kg / pl
20x75 cm / 8"x30"	7	1,05	18,50	72	75,60	1352

Código/Code
20x75 WM0536

Colores / Colours



Cedarwood



Wall tiles & Floor tiles 15x90 Cedarwood White



Característica técnicas / Technical features



Packing list

Formato/Size	pz/cj	m ² /cj	kg / cj	cj/pl	m2 / pl	kg / pl
15x90 cm / 6"x36"	8	1,08	22,50	56	60,48	1282

Formatos / Sizes



15x90 / 6"x36"

Colores / Colours



White Pearl Natural Nogal

Código/Code

15x90 WM0116

Daintree



Floor tiles 15x90 Daintree Natural



Característica técnicas / Technical features



Packing list

Formato/Size	pz/cj	m ² /cj	kg / cj	cj/pl	m2 / pl	kg / pl
15x90 cm / 6"x36"	8	1,08	22,50	56	60,48	1282

Formatos / Sizes



15x90 / 6"x36"

Colores / Colours



White Natural Maple Coffee

Código/Code

15x90 WM0116

Etic



Floor tiles 20x60 Etic Cerezo




Característica técnicas / Technical features



Packing list

Formato/Size	pz/cj	m ² /cj	kg / cj	cj/pl	m2 /pl	kg / pl
20x60 cm / 8"x24"	9	1,08	21,08	80	86,4	1706

Formatos / Sizes



20x60

WM0670

Colores / Colours



Perla Gris Cerezo Castaño

Rainforest



Floor tiles 20x60 Rainforest Taupe




Característica técnicas / Technical features



Packing list

Formato/Size	pz/cj	m ² /cj	kg / cj	cj/pl	m2 /pl	kg / pl
20x60 cm / 8"x24"	9	1,08	21,08	80	86,4	1706

Formatos / Sizes



20x60

WM0670

Colores / Colours



Ivory Taupe Nogal Gris

Copenhaguen



Floor tiles 20x120 Copenhaguen Coffee



Característica técnicas / Technical features



20x120 / 8"x48"

Formatos / Sizes

Packing list

Formato/Size	pz/cj	m ² /cj	kg / cj	cj/pl	m2 /pl	kg / pl
20x120 cm / 8"x48"	7	1,68	32	44	73,92	1437

Peldaño Extrusionado Camel, Grey
32x120 / 12,5"x48"

Código/Code

20x120	WM0241
Peldaño Ext.	PE0421

Colores / Colours



Moka Camel Coffee Snow Grey

Firewood



Wall tiles & Floor tiles 15x90 Firewood Warm



Característica técnicas / Technical features



Packing list

Formato/Size	pz/cj	m ² /cj	kg / cj	cj/pl	m2 /pl	kg / pl
15x90 cm / 6"x36"	8	1,08	22,50	56	60,48	1282

Formatos / Sizes

15x90 / 6"x36"

Código/Code

15x90	WM0116
-------	--------

Colores / Colours



Cold Warm

Walkyria



Wall tiles & Floor tiles 20x120 Walkyria Maple

Característica técnicas / Technical features



15x90

20x120

Pearl, Maple, Oak, Fresno

Peldaño Extrusionado todos los colores 32x120/12,5"x48"
*Pearl, Maple, Oak, Fresno
Disponible ADZ



20x120 / 8"x48"

Formatos / Sizes

15x90 / 6"x36"

Colores / Colours



White Pearl / ADZ Silver Smoke



Graphite Maple / ADZ Oak / ADZ Fresno / ADZ

Código/Code

20x120

WM0241 / WM0241 A

15x90 Fresno, Maple, Oak, Pearl

WM0116

Peldaño Ext.

PE0421

Packing list

Formato/Size	pz/cj	m ² /cj	kg / cj	cj/pl	m2 /pl	kg / pl
20x120 cm / 8"x48"	7	1,68	32	44	73,92	1437
15x90 cm / 6"x36"	8	1,08	22,50	56	60,48	1282



Wall tiles 120x280 Baltimore Gris
Floor tiles 20x120 Ikon Nogal



Característica técnicas / Technical features



15x90

20x120

25x150

Formatos / Sizes

20x120 / 8"x48"

15x90 / 6"x36"

25x150 / 10"x60"

Colores / Colours



Hueso Almond Straw Nogal Moka

Packing list

Formato/Size	pz/cj	m ² /cj	kg / cj	cj/pl	m2 /pl	kg / pl
20x120 cm / 8"x48"	7	1,68	32	44	73,92	1437
15x90 cm / 6"x36"	8	1,08	22,50	56	60,48	1282
25x150 cm / 10"x40"	4	1,50	35	40	60	1430

20x120

15x90 Hueso, Almond, Nogal

25x150

Código/Code

WM0241

WM0116

WM0285

Kootenai



Floor tiles 20x120 Kootenai Haya

Peldaño Extrusionado
Haya, Straw, Natural, Cerezo y Taupe
32x120/12,5"x48"
*Haya y Straw Disponible ADZ



Formatos / Sizes

8x44,2 / 3"x18"
20x120 / 8"x48"

Colores / Colours



White Pearl Haya / ADZ Natural / ADZ



Straw / ADZ Taupe Cerezo

Característica técnicas / Technical features



Packing list

Formato/Size	pz/cj	m ² /cj	kg / cj	cj/pl	m2 /pl	kg / pl
8x44,2 cm / 3"x18"	30	1,06	18,60	65	68,90	1229
20x120 cm / 8"x48"	7	1,68	32	44	73,92	1437

Código/Code

8x44,2 Natural, Haya, Cerezo, Straw WM0681
20x120 WM0241 / WM0241A
Peldaño Ext. PE0421

Nivala



Floor tiles 20x120 Nivala Natural



Característica técnicas / Technical features



Packing list

Formato/Size	pz/cj	m ² /cj	kg / cj	cj/pl	m2 /pl	kg / pl
20x120 cm / 8"x48"	7	1,68	32	44	73,92	1437

Formatos / Sizes

20x120 / 8"x48"

Colores / Colours




Haya Natural Taupe

Código/Code

20x120 WM0241

Nordbon



Wall tiles 60x120 Marshall Gold
Floor tiles 20x120 Nordbon Moka



Peldaño Extrusionado
Arena, Natural, Gris 32x120 / 12,5"x48"
*Arena y Natural Disponible ADZ

Formatos / Sizes

20x120 / 8"x48"

Colores / Colours



White Arena / ADZ Natural / ADZ



Nogal Moka Gris / ADZ

Característica técnicas / Technical features



Packing list

Formato/Size	pz/cj	m ² /cj	kg / cj	cj/pl	m2 /pl	kg / pl
20x120 cm / 8"x48"	5	1,20	22,80	48	57,60	1114

Código/Code
20x120 WM0241 / WM0241 A
Peldaño Ext. PE0421



Otway



Floor tiles 20x120 Otway Haya



Característica técnicas / Technical features



Formatos / Sizes

20x120 / 8"x48"

Colores / Colours



Haya Roble Cerezo Blanco Perla

Packing list

Formato/Size	pz/cj	m ² /cj	kg / cj	cj/pl	m2 /pl	kg / pl
20x120 cm / 8"x48"	6	1,44	32,20	44	63,36	1436

Código/Code
20x120 WM0871

Helsinki



Floor tiles 20x120 Helsinki Taupe
Wall tiles 60x120 Rlv. Helsinki Taupe



Floor tiles 20x120 Helsinki Taupe
Wall tiles 60x120 Rlv. Helsinki Taupe

Packing list

Formato/Size	pz/cj	m ² /cj	kg / cj	cj/pl	m2 /pl	kg / pl
20x120 cm / 8"x48"	7	1,68	32	44	73,92	1437
25x150 cm / 10"x60"	4	1,50	35	40	60	1430
60x120 Rlv. cm / 24"x48"	2	1,44	29,5	36	51,84	1091

Código/Code

20x120	WM0241 / WM0241 A
25x150	WM0285
60x120 Rlv.	WM0250 D
Peldaño Ext.	PE0421

Característica técnicas / Technical features



Colores / Colours



Haya Natural ADZ Taupe ADZ Encina Blanco Perla Gris ADZ

Formatos / Sizes

20x120 / 8"x48"	25x150 / 10"x60"	Sólo disponible Rlv Only available Rlv
		60x120 / 24"x48"


* NOTA: Este Rlv. 60x120 tiene una posición determinada.

* NOTE: This Rlv. 60x120 has a fixed final position.

Peldaño Extrusionado
Natural, Gris, Taupe 32x120 / 12,5"x48"



Norway



Rlv. Norway Maple



Rlv. Norway Straw



Rlv. Norway Taupe



Rlv. Norway Cold



Norway Maple



Norway Straw



Norway Taupe



Norway Ceniza



Norway Gris



Wall tiles 60x120 Rlv. Norway Straw
Floor tiles 20x120 Norway Straw

Formatos / Sizes



60x120 / 24"x48"

20x120 / 8"x48"

Colores / Colours



Maple Straw Taupe Ceniza Gris

Característica técnicas / Technical features



* NOTA: Este Rlv. 60x120 tiene una posición determinada.

* NOTE: This Rlv. 60x120 has a fixed final position.

Packing list

Formato/Size	pz/cj	m ² /cj	kg / cj	cj/pl	m2 /pl	kg / pl
20x120 cm / 8"x48"	7	1,68	32	44	73,92	1437
60x120 cm / 24"x48" Rlv.	2	1,44	29,5	36	51,84	1091

Formato/Size	Código/Code
20x120	WM0241
60x120 Rlv.	WM0250 D

Loire



Floor tiles 60x120 Loire Maple



Característica técnicas / Technical features



Packing list

Formato/Size	pz/cj	m ² /cj	kg / cj	cj/pl	m2 /pl	kg / pl
60x120 cm / 24"x48"	2	1,44	29,50	36	51,84	1091

Formatos / Sizes



60x120 / 24"x48"

Colores / Colours



Pearl Maple Oak

Formato/Size	Código/Code
60x120	WM0250

Borneo



Floor tiles 23x120 Borneo Taupe



Característica técnicas / Technical features



Packing list

Formato/Size	pz/cj	m ² /cj	kg / cj	cj/pl	m2 / pl	kg / pl
23x120 cm / 9,4"x48"	5	1,38	27,5	48	66,24	1340

Formatos / Sizes

23x120 / 9,4"x48"

Colores / Colours



Ivory Straw Haya



Taupe Roble Gris

Código/Code

23x120 WM0068

Borneo Deck



Floor tiles 23x120 Borneo Deck Straw



Característica técnicas / Technical features



Packing list

Formato/Size	pz/cj	m ² /cj	kg / cj	cj/pl	m2 / pl	kg / pl
23x120 cm / 9,4"x48"	5	1,38	27,5	48	66,24	1340

Formatos / Sizes

23x120 / 9,4"x48"

Colores / Colours



Ivory Straw Haya



Taupe Roble Gris

Código/Code

23x120 WM0068D

Clayton



Wall tiles 23x120 Clayton Taupe
Floor tiles 23x120 Clayton Taupe



Característica técnicas / Technical features



Formatos / Sizes



Colores / Colours



Gris Blanco Haya Honey Taupe

Packing list

Formato/Size	pz/cj	m ² /cj	kg / cj	cj/pl	m2 /pl	kg / pl
23x120 cm / 9,4"x48"	5	1,38	27,5	48	66,24	1340

Código/Code
23x120 WM0068

Niara



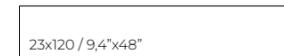
Floor tiles 23x120 Niara Natural



Característica técnicas / Technical features



Formatos / Sizes



Colores / Colours




Blanco Haya Natural Nut

Packing list

Formato/Size	pz/cj	m ² /cj	kg / cj	cj/pl	m2 /pl	kg / pl
23x120 cm / 9,4"x48"	5	1,38	27,5	48	66,24	1340

Código/Code
23x120 WM0068

Bois



Floor tiles 60,8x60,8 Bois Light

Característica técnicas / Technical features



Packing list

Formato/Size	pz/cj	m ² /cj	kg / cj	cj/pl	m2 /pl	kg / pl
60,8x60,8 / 24"x24"	4	1,48	31,35	30	44,40	960

Formatos / Sizes



60,8x60,8 / 24"x24"

Código/Code

60,8x60,8 WM0440

Colores / Colours



Light

Dark

Grey

Irazú



Floor tiles 45x45 Irazú Roble

Característica técnicas / Technical features



Packing list

Formato/Size	pz/cj	m ² /cj	kg / cj	cj/pl	m2 /pl	kg / pl
45x45 cm / 18"x18"	6	1,22	25,80	52	63,44	1361

Formatos / Sizes



45x45 / 18"x18"

Código/Code

45x45 WM0302A

Colores / Colours



Natural

Miel

Roble

Perla

Gris

Fika

Porcelánico / Porcelain



Haya 20x120



Maple 20x120



Natural 20x120



Taupe 20x120

Floor Tiles 30x180 Fika Maple

Packing list

Formato/Size	pz/box	m ² /box	kg/box	box/pl	m ² /pl	kg/pl
20x120 cm. / 8"x48"	7	1,68	32	44	73,92	1437
30x180 cm. / 12"x72"	3	1,62	30	48,60	45	1410

Formato / Size	Variación gráfica / Different patterns	Código/Code
20x120		WM0241
30x180		WM0229

Características técnicas / Technical features



Colores / Colours



Haya Maple Natural Taupe

Formatos / Sizes

20x120
30x180

Harper

Porcelánico / Porcelain



Haya 20x120



Natural 20x120



Taupe 20x120

Wall Tiles 120x120 Besana Sand - Floor Tiles 20x120 Harper Natural

Packing list

Formato/Size	pz/box	m ² /box	kg/box	box/pl	m ² /pl	kg/pl
20x120 cm. / 8"x48"	7	1,68	32	44	73,92	1437

Formato / Size	Variación gráfica / Different patterns	Código/Code
20x120		WM0241

Características técnicas / Technical features



Colores / Colours



Haya

Natural

Taupe

Formatos / Sizes



Simbología / Symbols

PL Porcelánico / Porcelain tiles	IN&OUT In & Out	12 Número Caras / Number of Faces
RB Pasta roja / Red body	Shape Tech	MF Multiformato
PL RB Porcelánico - Pasta Roja / Porcelain Tiles - Red Body	3D Glow 3D	Eco Friendly
WB Pasta blanca / White body	INK Granilla INK	1 Clase 1 / Class 1
Revestimiento / Wall tiles	Alto Brillo / Ultra Gloss	2 Clase 2 / Class 2
Pavimento / Floor tiles	A Antideslizante /Anti-slip	3 Clase 3 / Class 3
Polivalente / Versatile	Antihielo / Frost resistance	36+ PTV WET
Brillo / Glossy	R Rectificado / Rectified	Ideal Piscinas / Ideal for Pools
Mate / Matt	NR No Rectificado / Non Rectified	4D Relieve 4D / 4D Relief
Detalles en brillo / Glossy details	6MM 6MM Espesorado / Thickness	V1- Aspecto uniforme / Uniform appearance
Natural / Natural	7MM 7MM Espesorado / Thickness	V2 - Variación leve / Slight variation
DCOF / DCOF	8,5MM 8,5MM Espesorado / Thickness	V3 - Variación moderada / Moderate variation
Lappato / Lappato	8,7MM 8,7MM Espesorado / Thickness	V4 - Variación alta / Strong variation
Pulido / Polished	8,8MM 8,8MM Espesorado / Thickness	
Satinado / Satin	9MM 9MM Espesorado / Thickness	
Glossier / Glossier	11MM 11MM Espesorado / Thickness	
Honed Effect	20MM 20MM Espesorado / Thickness	

Packing

ECO WOODS

Eco woods Pasta Roja	pz/cj	m² /cj	kg / cj	cj/pl	m2 /pl	kg / pl
20x60	9	1,08	21,08	80	86,4	17,06
45x45	7	1,42	26	52	73,84	1372

Eco woods Porcelánico	pz/cj	m² /cj	kg / cj	cj/pl	m2 /pl	kg / pl
8x40	30	0,96	16,63	65	62,4	1100
8x44,2	30	1,06	18,6	65	68,9	1229
20x75	7	1,05	18,5	72	75,6	1352
20x120	6	1,44	32,2	44	63,36	1436
20x120 (9mm)	7	1,68	32	44	73,92	1437
25x100	6	1,50	28,5	36	54	1046
25x150	4	1,5	35	40	60	1430
23x120	5	1,38	27,5	48	66,24	1340
45x45	6	1,22	25,80	52	63,44	1361
60,8x60,8	4	1,48	31,35	30	44,4	960
60x120	2	1,44	29,5	36	51,84	1091

Escala de destonificación de color / Shade Variation Program Scale

ES

V1 Aspecto uniforme
Todas las piezas de la misma partida son similares.

V2 Variación leve
Diferencias claramente perceptibles en textura y/o diseño pero con colores similares.

V3 Variación moderada
La intensidad del color y/o diseño de cada pieza puede variar significativamente.

V4 Variación alta
La diferencias de color y/o diseño es aleatorio entre baldosas, de manera que cada una de ellas puede tener colores completamente diferentes de las demás.

EN

V1 Uniform appearance
All pieces of the same game are similar.

V2 Slight variation
Clearly noticeable differences in texture and/or design but with similar colors.

V3 Moderate variation
The intensity of the color and/or design of each piece may vary significantly.

V4 Strong variation
Differences in color and/or design are random between tiles, so each one of them can have completely different colors from the others.

NOTA: los datos del packing pueden variar debido a los ajustes de optimización del embalaje.
NOTE: packaging data may vary due to optimization purposes.



ecoceramic

Avda. Mediterrani, 86
12200 Onda (Castellón) Spain
(+34) 964 770 411
www.ecoceramic.es



ECOCERAMIC, S.L.U. Aplica una política de continuo desarrollo de sus productos y se reserva el derecho a realizar cambios en los productos, colores, especificaciones técnicas, packings y códigos sin previo aviso.
ECOCERAMIC, S.L.U. Ha realizado un esfuerzo considerable para que toda la información sea adecuada en el momento de la publicación del catálogo. A causa de las limitaciones del proceso de impresión los colores reproducidos pueden sufrir ligeras variaciones con respecto al producto original.
ECOCERAMIC, S.L.U. Informa que este catálogo tiene validez a nivel informativo y por tanto no se hace responsable de los posibles errores de impresión; reservándose el derecho de realizar modificaciones sin necesidad de preaviso.

ECOCERAMIC, S.L.U. operates a policy of continuous development and reserves the right to make changes to its products, colours, engineering specifications, packaging and codes without prior notice.
ECOCERAMIC, S.L.U. has taken every effort to ensure that the information contained in the catalogue is correct at the time of publication. Due to the limitations of the printing process, the colours reproduced may vary slightly from the original product.
ECOCERAMIC S.L.U. advises that this catalogue is only valid for information purposes and therefore does not accept responsibility for any possible printing errors.

Ecoceramic Cerámica Pertenece al grupo empresarial PAMESA
Ecoceramic Ceramica Belongs to the PAMESA business group



